

COMUNE DI ESCALAPLANO


Consultazioni del 5 giugno 2016

Amministrative Comunali

PREFERENZE CANDIDATI DI LISTA

Sezioni 3 su 3

Elettori		Votanti	
Maschi	979	Maschi	694 - 70.89%
Femmine	882	Femmine	647 - 73.36%
Totale	1861	Totale	1341 - 72.06%
Totale voti delle liste		1281	

Lista / Candidato		Voti	% sul totale delle liste	% sui voti della lista
	Lista N° 1 CONTINUITA' E CAMBIAMENTO MARCO LAMPIS	1281	100.00%	
1	DANILO AGUS	13	1.01%	1.01%
2	PAOLO CARTA	65	5.07%	5.07%
3	ALESSANDRO LAI	231	18.03%	18.03%
4	ANTONIO LAI noto TONIO	29	2.26%	2.26%
5	ELEONORA LEONI	127	9.91%	9.91%
6	MAURO LOCCI	116	9.06%	9.06%
7	MICHELE PISANU	38	2.97%	2.97%
8	NICOLA PRASCOLU	54	4.22%	4.22%
9	JOHNNY ROSAS	102	7.96%	7.96%
10	SANDRA RITA SPANO in SULIS	17	1.33%	1.33%
11	LAURA USALA in PISANO	33	2.58%	2.58%
12	FILIPPO ANDREA ZEDDA	42	3.28%	3.28%
Totale preferenze di lista		867	67.68%	67.68%

COMUNE DI ESCALAPLANO


Consultazioni del 5 giugno 2016

Amministrative Comunali

PREFERENZE CANDIDATI DI LISTA

Sezione 1 - Sezione n. 1 - Corso Sardegna 295

Elettori		Votanti	
Maschi	288	Maschi	210 - 72.92%
Femmine	262	Femmine	179 - 68.32%
Totale	550	Totale	389 - 70.73%
		Totale voti delle liste	366

Lista / Candidato		Voti	% sul totale delle liste	% sui voti della lista
	Lista N° 1 CONTINUITA' E CAMBIAMENTO MARCO LAMPIS	366	100.00%	
1	DANILO AGUS	5	1.37%	1.37%
2	PAOLO CARTA	16	4.37%	4.37%
3	ALESSANDRO LAI	80	21.86%	21.86%
4	ANTONIO LAI noto TONIO	10	2.73%	2.73%
5	ELEONORA LEONI	39	10.66%	10.66%
6	MAURO LOCCI	26	7.10%	7.10%
7	MICHELE PISANU	10	2.73%	2.73%
8	NICOLA PRASCOLU	12	3.28%	3.28%
9	JOHNNY ROSAS	22	6.01%	6.01%
10	SANDRA RITA SPANO in SULIS	6	1.64%	1.64%
11	LAURA USALA in PISANO	3	0.82%	0.82%
12	FILIPPO ANDREA ZEDDA	10	2.73%	2.73%
Totale preferenze di lista		239	65.30%	65.30%

COMUNE DI ESCALAPLANO


Consultazioni del 5 giugno 2016

Amministrative Comunali

PREFERENZE CANDIDATI DI LISTA

Sezione 2 - Sezione n. 2 - Corso Sardegna 295

Elettori		Votanti	
Maschi	296	Maschi	210 - 70.95%
Femmine	283	Femmine	214 - 75.62%
Totale	579	Totale	424 - 73.23%
		Totale voti delle liste	400

Lista / Candidato		Voti	% sul totale delle liste	% sui voti della lista
	Lista N° 1 CONTINUITA' E CAMBIAMENTO MARCO LAMPIS	400	100.00%	
1	DANILO AGUS	5	1.25%	1.25%
2	PAOLO CARTA	13	3.25%	3.25%
3	ALESSANDRO LAI	72	18.00%	18.00%
4	ANTONIO LAI noto TONIO	8	2.00%	2.00%
5	ELEONORA LEONI	43	10.75%	10.75%
6	MAURO LOCCI	27	6.75%	6.75%
7	MICHELE PISANU	9	2.25%	2.25%
8	NICOLA PRASCOLU	25	6.25%	6.25%
9	JOHNNY ROSAS	37	9.25%	9.25%
10	SANDRA RITA SPANO in SULIS	10	2.50%	2.50%
11	LAURA USALA in PISANO	11	2.75%	2.75%
12	FILIPPO ANDREA ZEDDA	11	2.75%	2.75%
Totale preferenze di lista		271	67.75%	67.75%

COMUNE DI ESCALAPLANO


Consultazioni del 5 giugno 2016

Amministrative Comunali

PREFERENZE CANDIDATI DI LISTA

Sezione 3 - Sezione n. 3 - Corso Sardegna 295

Elettori		Votanti	
Maschi	395	Maschi	274 - 69.37%
Femmine	337	Femmine	254 - 75.37%
Totale	732	Totale	528 - 72.13%
		Totale voti delle liste	515

Lista / Candidato		Voti	% sul totale delle liste	% sui voti della lista
	Lista N° 1 CONTINUITA' E CAMBIAMENTO MARCO LAMPIS	515	100.00%	
1	DANILO AGUS	3	0.58%	0.58%
2	PAOLO CARTA	36	6.99%	6.99%
3	ALESSANDRO LAI	79	15.34%	15.34%
4	ANTONIO LAI noto TONIO	11	2.14%	2.14%
5	ELEONORA LEONI	45	8.74%	8.74%
6	MAURO LOCCI	63	12.23%	12.23%
7	MICHELE PISANU	19	3.69%	3.69%
8	NICOLA PRASCOLU	17	3.30%	3.30%
9	JOHNNY ROSAS	43	8.35%	8.35%
10	SANDRA RITA SPANO in SULIS	1	0.19%	0.19%
11	LAURA USALA in PISANO	19	3.69%	3.69%
12	FILIPPO ANDREA ZEDDA	21	4.08%	4.08%
Totale preferenze di lista		357	69.32%	69.32%